

学生操作手册目录

1. 身份绑定.....	1
2. PC 端学习流程.....	1
2.1. 登录.....	1
2.2. 课程班级列表.....	3
2.3. 课程学习页.....	3
2.3.1. 学习内容.....	4
2.3.2. 讨论区.....	5
2.3.3. 公告.....	6
2.3.4. 成绩单.....	6
3. 移动端学习流程.....	7
3.1 IOS 系统安装方式.....	7
3.2 安卓系统安装方式.....	7
3.3 登录学堂云客户端.....	8
3.4 课程学习页.....	9
3.4.1 学习内容.....	10
3.4.2 成绩单.....	10

学生操作手册

1. 身份绑定

在微信公众号搜索“长江雨课堂”公众号，进入“长江雨课堂”公众号。

点击“更多”-“身份绑定”-搜索栏中输入“青岛理工大学研究生处”进行绑定。

按页面提示输入账号密码，认证通过后系统会为您同步校内个人信息及开课数据。



2. PC 端学习流程

2.1. 登录

打开浏览器，输入网址 qutyjs.yuketang.cn 点击“登录”使用已绑定身份的微信扫码即可登录，登录后点击进入学习空间即可开始学习。



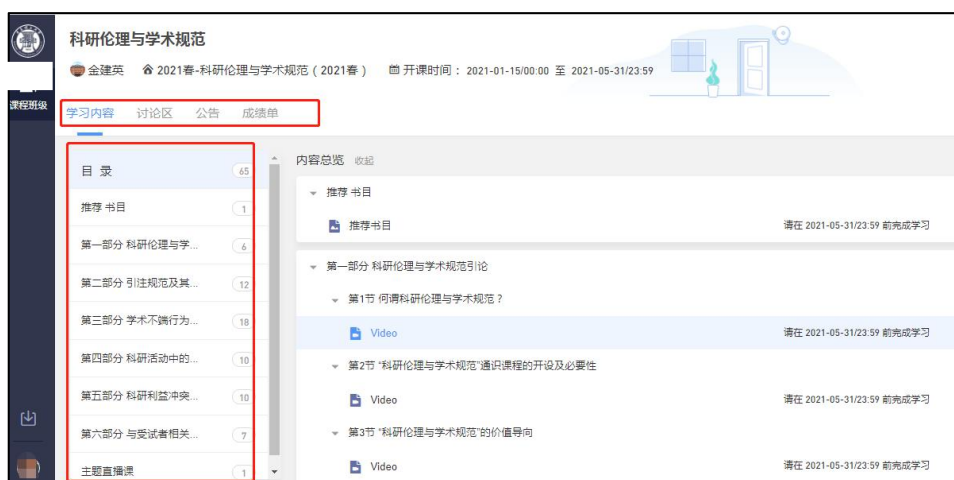
2.2. 课程班级列表

登录成功后，默认进入学生“课程班级”页面，在课程班级中，学生可以看到“我听的课”列表。列表中显示课程名称和所在班级。点击任意一门课程将进入该门课程的学习页。



2.3. 课程学习页

点击“课程封面图”进入课程后，可查看课程详细信息，课程学习页包括“开课时间”、“学习内容”、“讨论”、“公告”、“成绩单”，分别满足学生的不同需求。如下图。



2.3.1. 学习内容

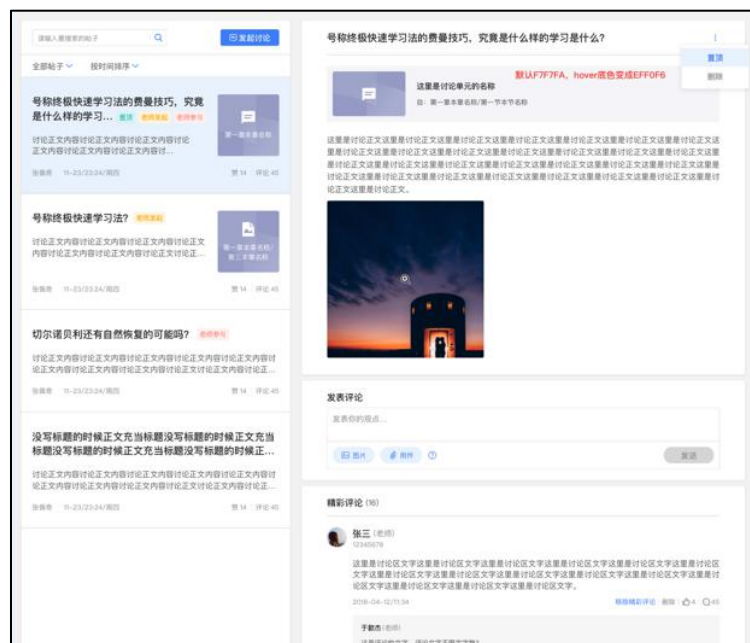
学生在学习内容页面上可以看到教师已发布的课程单元，左边的章节目录帮助学生快速定位，点击学习单元的图标可浏览图文、观看视频、进行讨论或完成作业。

视频学习：点击每个章节下的视频即可进入视频播放页面（如果点击没有反应，可尝试刷新一下浏览器）。点击视频，进行观看，可调节清晰度、倍速等。



2.3.2. 讨论区

每个教学班都有一个自己的讨论区,点击讨论区可以看到该班级下所有的讨论,用户可以通过搜索框 模糊查询讨论主题标题和内容,帖子支持通过筛选“我发的贴”、“教师参与”、“学习单元” 查询,可以按照发帖时间、回复数量、点赞数量查看。



点击“发起讨论”可以在右侧编写讨论内容,包括标题(可空)、内容(必填)、附件(可空)。



可以删除。

新的帖子

标题

发表评论

发表你的观点...

🖼️ 图片

📎 附件

🔗

发送

最新评论 (1)



李婕

20190816123456

最新评论

👍 0

写评论

2.3.3. 公告

告，点击后右侧可以看到详情，对于公告可以写评论。

[illegible]

2.3.4. 成绩单

点击成绩单可查到该门课程的考核占比和自己的得分。



3. 移动端学习流程

3.1 IOS 系统安装方式

在 APP STORE 中搜索“学堂云”，点击下载，如下图：



3.2 安卓系统安装方式

电脑打开浏览器，输入网址 qutyjs.yuketang.cn 点击右上角图标，扫码二维码，下载即可；

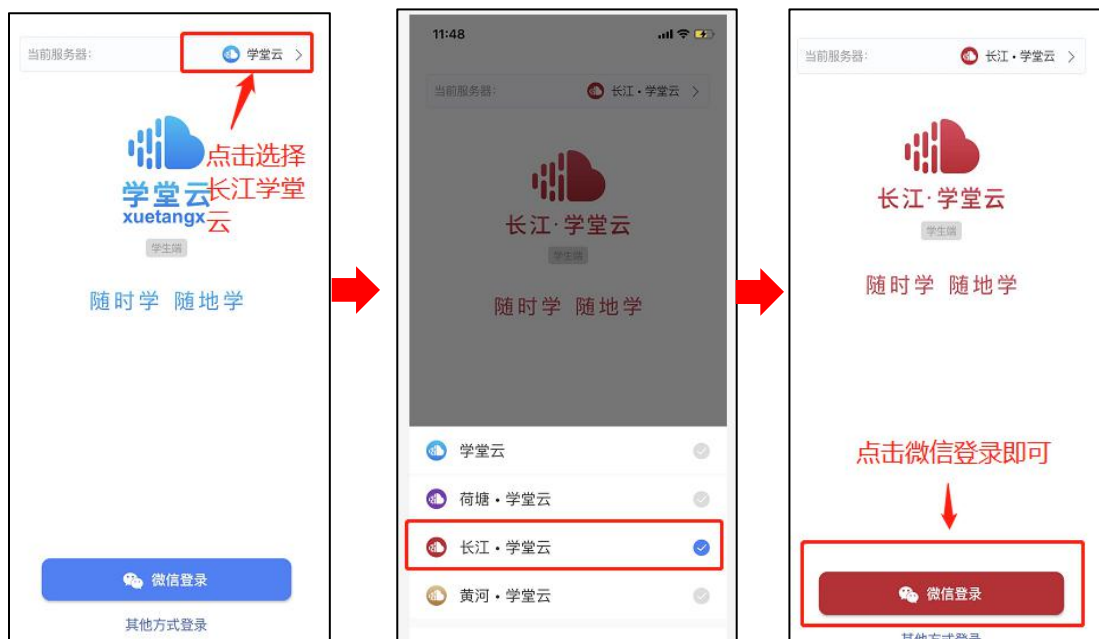


或者在应用商店搜索“学堂云”APP 下载即可。



3.3 登录学堂云客户端

点击右上角选择“长江·学堂云”服务器，选择微信登录，直接进入课程学习界面，页面显示我听的课。



3.4 课程学习页

点击课程封面进入，可查看课程详细信息，课程学习页包括“开结课时间”、“教学大纲”、“讨论”、“公告”、“成绩单”。



3.4.1 学习内容

学生在学习内容页面上，点击“教学大纲”进行视频学习、完成作业提交。

点击视频，进行观看，可调节清晰度、倍速等。



3.4.2 成绩单

点击成绩单，可查到该门课程的考核占比和自己的得分

